

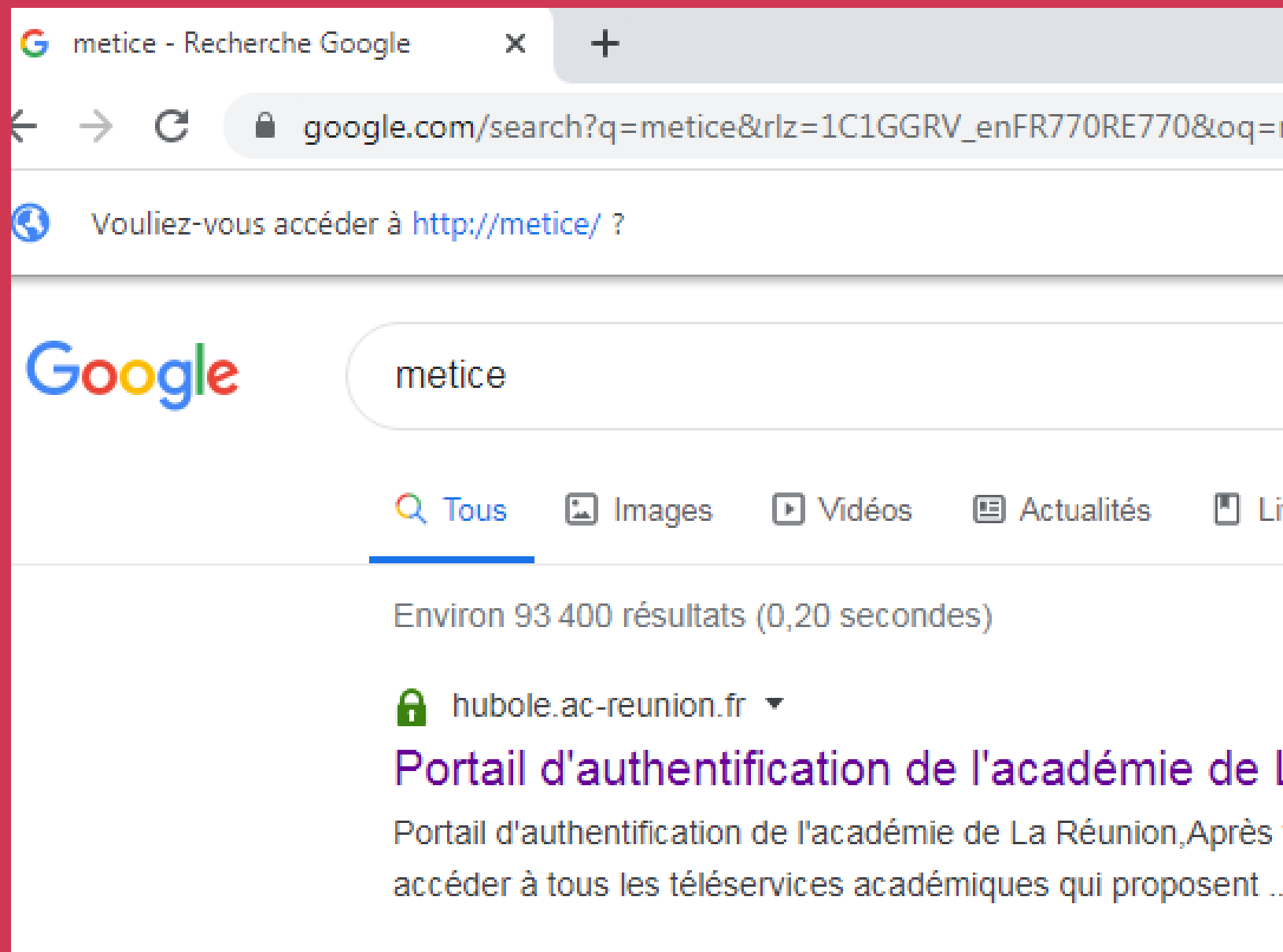
**COLLÈGE MONTGAILLARD**

# EDUCONNECT 2020

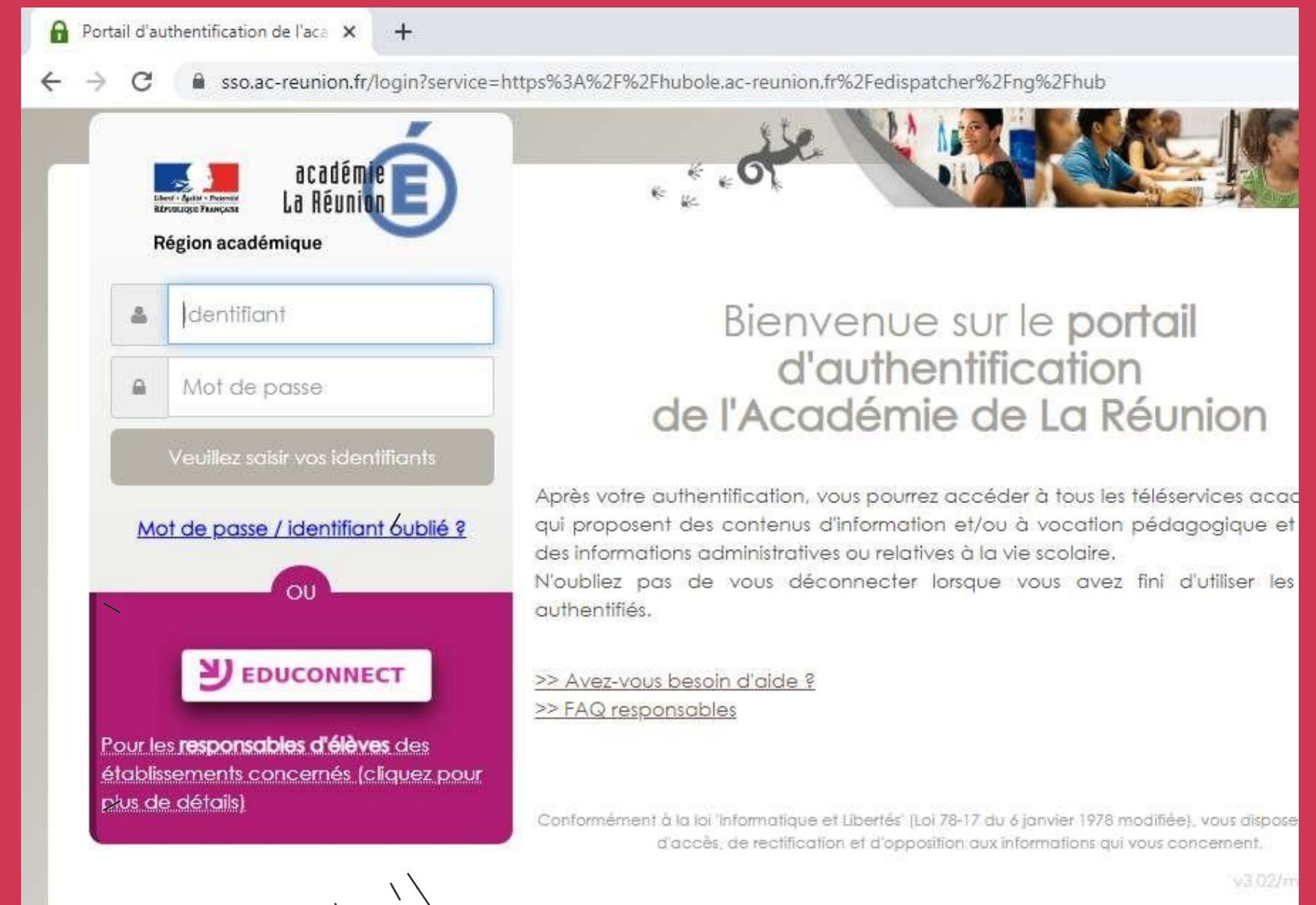
# COMMENT SE CONNECTER A EDUCONNECT?

## METHODE 1 : VIA METICE

1 - TAPEZ "METICE" DANS GOOGLE PUIS CLIQUER SUR "PORTAIL..."



2 - CLIQUEZ SUR "EDUCONNECT"



## COMMENT SE CONNECTER A EDUCONNECT?

### **METHODE 2 : VIA TELESERVICES.EDUCATION.GOUV.FR**

**TAPEZ "TELESERVICES.EDUCATION.GOUV.FR" DANS LA BARRE  
D'ADRESSE PUIS APPUYEZ SUR LA TOUCHE ENTRÉE**

# COMMENT SE CONNECTER A EDUCONNECT?

## PAGE D'ACCUEIL EDUCONNECT

Identifiant  
perdu,  
cliquez ici



J'accède aux services en ligne des  
établissements scolaires

J'accède à mes services avec FranceConnect



FranceConnect est la solution proposée par l'Etat pour simplifier  
votre connexion aux services en ligne.

OU

J'utilise mes identifiants Éducation nationale

**Identifiant**

Saisissez un identifiant

**Mot de passe**

Saisissez un mot de passe

Se connecter

[Identifiant perdu](#)

[Mot de passe perdu](#)

OU

[Je n'ai pas encore d'identifiant](#)

[Mentions légales](#)

[Besoin d'aide ?](#)

Mot de  
passe  
perdu,  
cliquez ici

Si première  
connexion :

Cliquez sur "Je n'ai  
pas encore  
d'identifiant"



# COMMENT SE CONNECTER A EDUCONNECT?

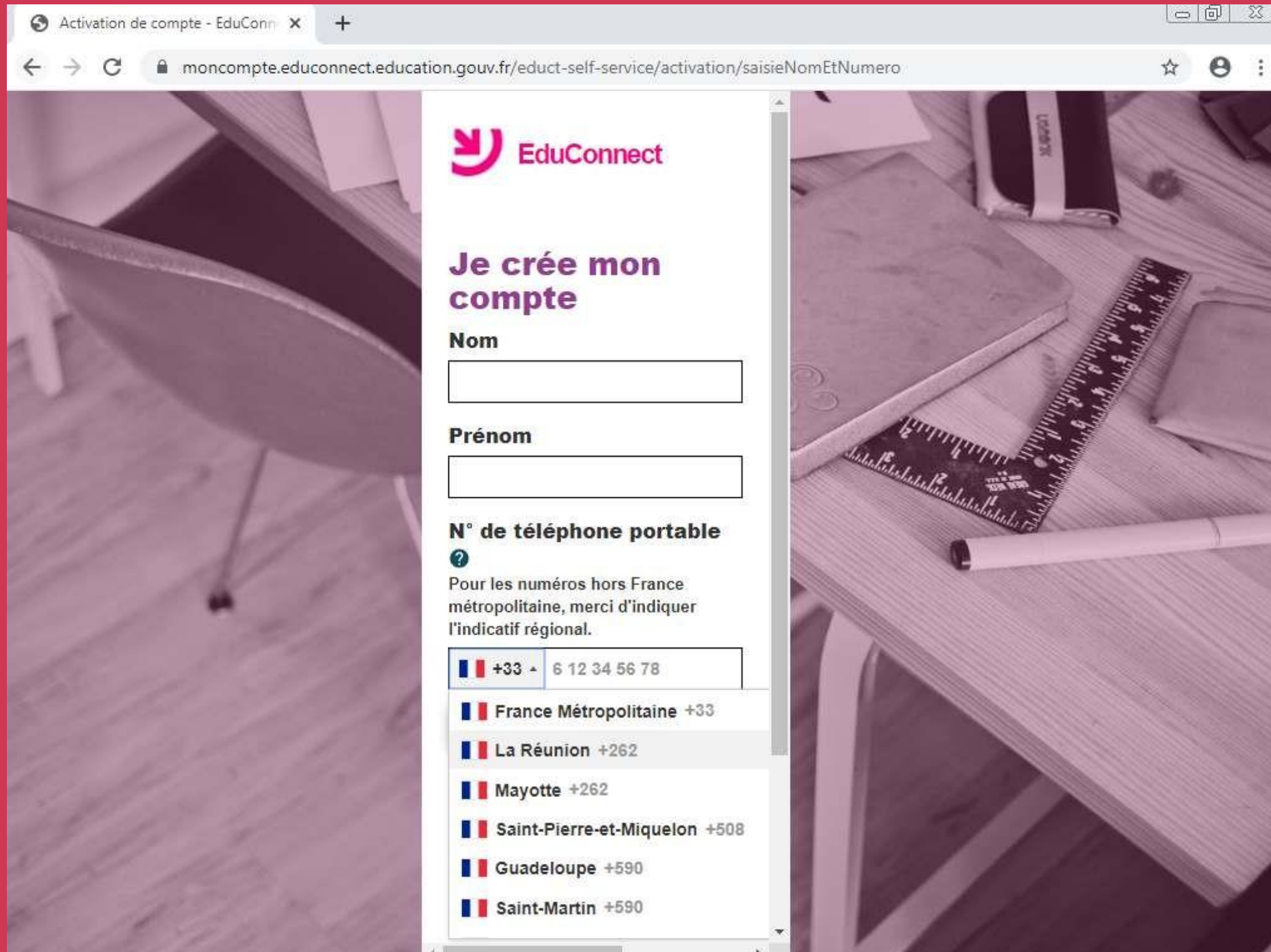
## INSCRIPTION



**Pour s'inscrire :**  
Cliquez sur "Créer  
mon compte"

# COMMENT SE CONNECTER A EDUCONNECT?

## INSCRIPTION



Activation de compte - EduConnect

moncompte.educonnect.education.gouv.fr/educt-self-service/activation/saisieNomEtNumero

**EduConnect**

**Je crée mon compte**

**Nom**

**Prénom**

**N° de téléphone portable**

Pour les numéros hors France métropolitaine, merci d'indiquer l'indicatif régional.

**+33** 6 12 34 56 78

- France Métropolitaine +33
- La Réunion +262
- Mayotte +262
- Saint-Pierre-et-Miquelon +508
- Guadeloupe +590
- Saint-Martin +590

Renseignez votre nom +  
prénom + N° de  
téléphone

### ATTENTION !!

Selectionnez "**La Réunion +262**"  
puis entrez votre numéro.

**Ex : Pour 0692 01 02 03 c'est  
+262 692010203 ou  
+262 6 92 01 02 03**

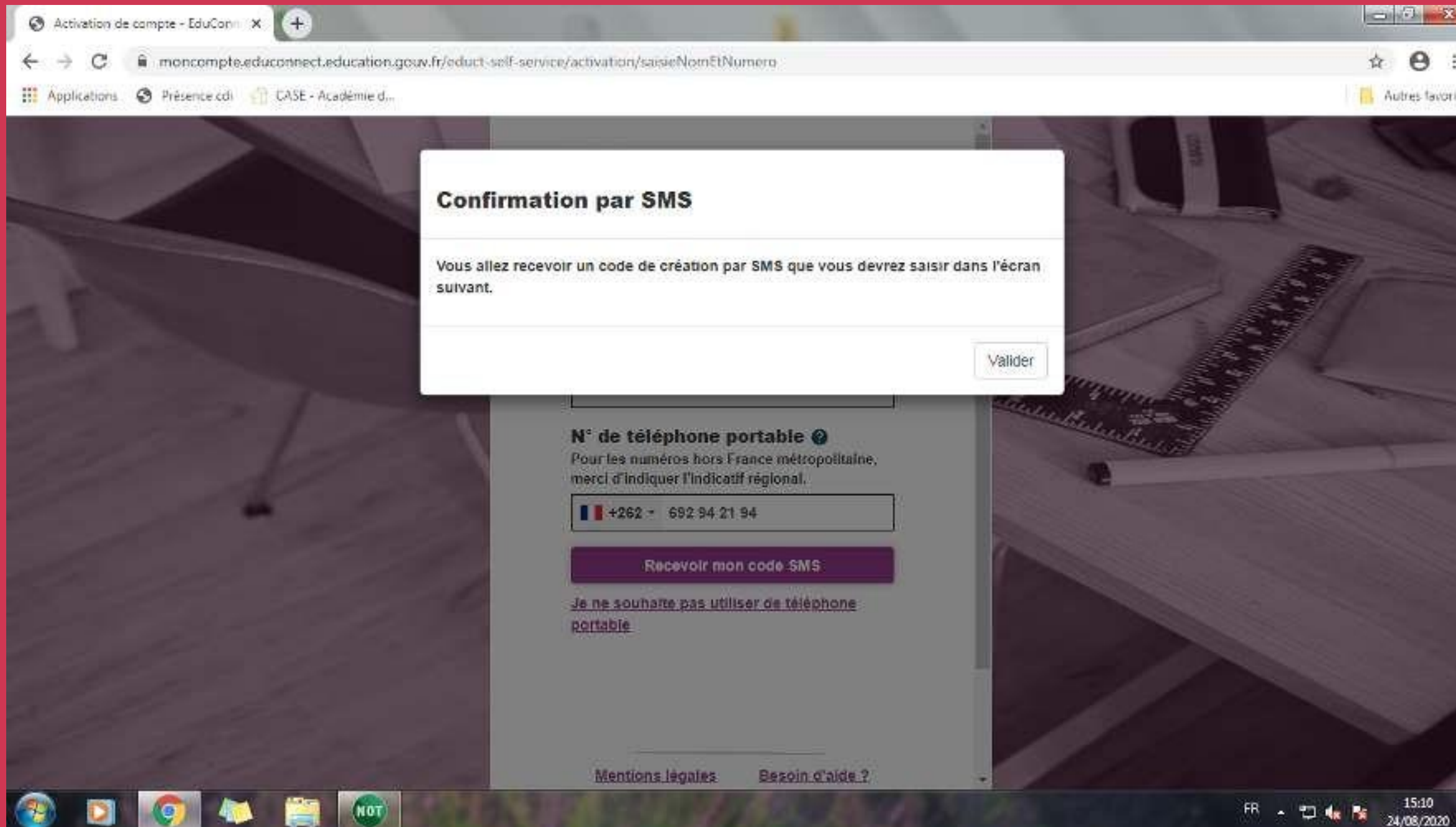
⚠ N'entrez pas votre numéro  
de fixe.



# COMMENT SE CONNECTER A EDUCONNECT?

## INSCRIPTION

ENTREZ LE CODE RECU PAR SMS ICI



The screenshot shows a web browser window with the URL `moncompte.educconnect.education.gouv.fr/educt-self-service/activation/saisieNomEtNumero`. A modal dialog titled "Confirmation par SMS" is displayed in the center. The modal text reads: "Vous allez recevoir un code de création par SMS que vous devrez saisir dans l'écran suivant." and includes a "Valider" button. In the background, the main page shows a form for "N° de téléphone portable" with a text input field containing "+262 - 692 94 21 94", a "Recevoir mon code SMS" button, and a link "Je ne souhaite pas utiliser de téléphone portable". At the bottom of the page, there are links for "Mentions légales" and "Besoin d'aide ?". The Windows taskbar at the bottom shows the date and time as 15:10 on 24/08/2020.

Activation de compte - EduConnect

moncompte.educconnect.education.gouv.fr/educt-self-service/activation/saisieNomEtNumero

Applications Présence cdi CASE - Académie d...

**Confirmation par SMS**

Vous allez recevoir un code de création par SMS que vous devrez saisir dans l'écran suivant.

Valider

**N° de téléphone portable** ⓘ  
Pour les numéros hors France métropolitaine, merci d'indiquer l'indicatif régional.

+262 - 692 94 21 94

Recevoir mon code SMS

[Je ne souhaite pas utiliser de téléphone portable](#)

[Mentions légales](#) [Besoin d'aide ?](#)

FR 15:10 24/08/2020



The screenshot shows the same web browser window, but the modal dialog is no longer present. The main page content is visible, including the EduConnect logo, the heading "J'active mon compte", and the instruction "J'indique le code d'activation reçu par SMS (valable 30min)". Below this is a text input field for the activation code. A "Continuer" button is located below the input field. At the bottom, there is a link "Je n'ai pas reçu de code d'activation par SMS". The footer includes the "Mentions légales" and "Besoin d'aide ?" links, along with the French Republic logo and the text "MINISTÈRE DE L'ÉDUCATION NATIONALE ET DE LA JEUNESSE".

self-service/activation/saisieCodeSms

**EduConnect**

**J'active mon compte**

**J'indique le code d'activation reçu par SMS (valable 30min)**

Continuer

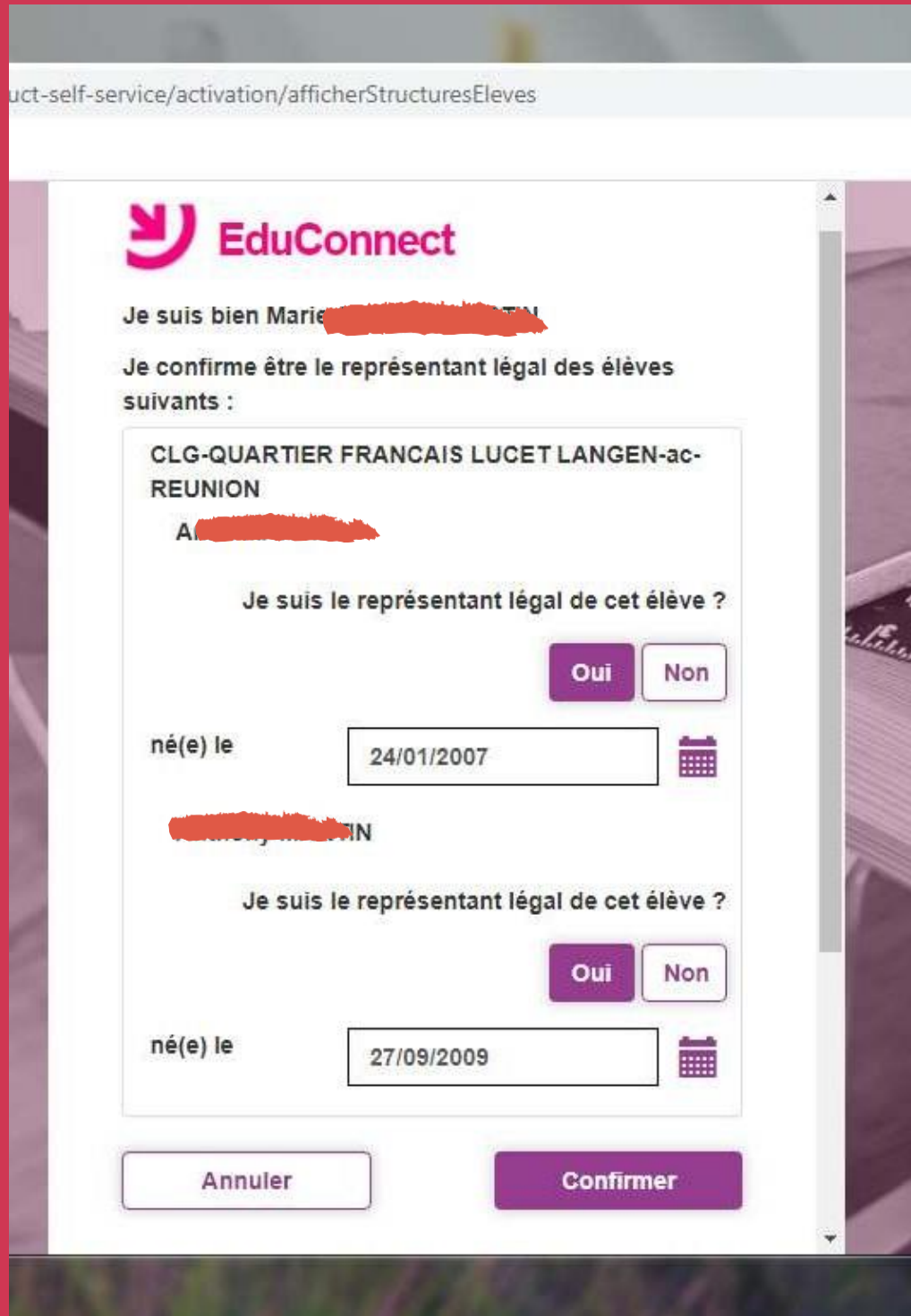
[Je n'ai pas reçu de code d'activation par SMS](#)

[Mentions légales](#) [Besoin d'aide ?](#)

 MINISTÈRE DE L'ÉDUCATION NATIONALE ET DE LA JEUNESSE

# COMMENT SE CONNECTER A EDUCONNECT?

## CONFIRMATION D'IDENTITE - CRÉATION DES IDENTIFIANTS



uct-self-service/activation/afficherStructuresElevés

**EduConnect**


Je suis bien Marie [redacted]

Je confirme être le représentant légal des élèves suivants :

CLG-QUARTIER FRANCAIS LUCET LANGEN-ac-REUNION


A [redacted]

Je suis le représentant légal de cet élève ?

né(e) le  

[redacted] IN

Je suis le représentant légal de cet élève ?

né(e) le  

1 - Entrez la date de naissance de vos enfants sous la forme **xx/xx/xxxx** - Puis Cliquez sur "Confirmer"

2- TRES IMPORTANT : Notez votre identifiant pour ne pas l'oublier

Astuce : faire une photo de l'écran ou une capture d'écran et se l'envoyer par e-mail.

3 - Créez votre mot de passe, notez le quelque part, puis cliquez sur "Terminer"



self-service/activation/affichageIdChoixMdp

**EduConnect**

Je prends note de mon identifiant

[redacted]

Je crée mon mot de passe ? 

[Besoin d'aide pour créer un mot de passe sécurisé?](#)

...et je confirme le mot de passe en le saisissant à nouveau

[Mentions légales](#) [Besoin d'aide ?](#)

  MINISTÈRE DE L'ÉDUCATION NATIONALE ET



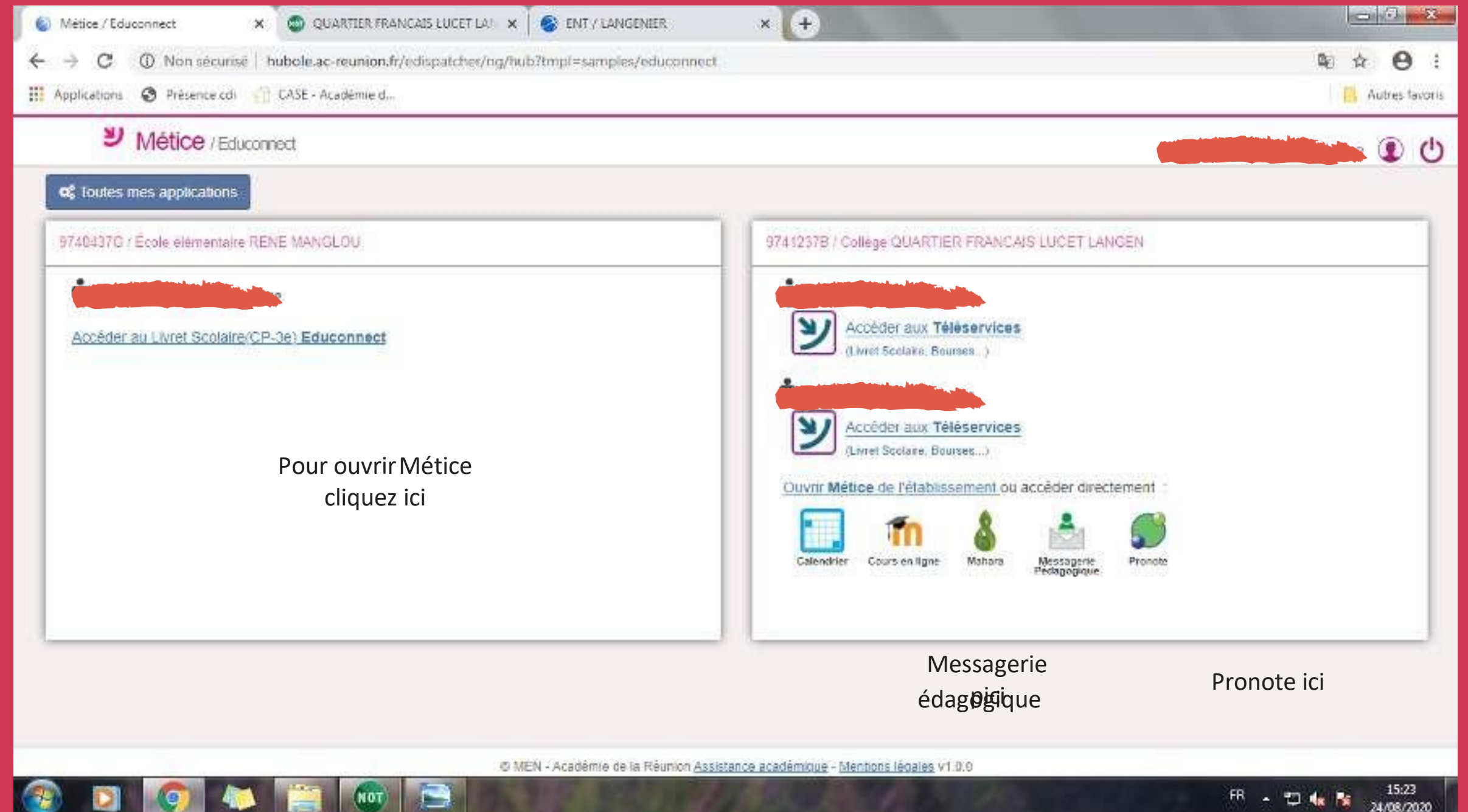
# COMMENT SE CONNECTER A EDUCONNECT?

## CRÉATION DE COMPTE - ESPACE METICE/EDUCONNECT

4 - Cliquez sur " Continuer vers mon service" pour finaliser la création de compte



5 - Votre interface Metice/Educonnect avec accès direct Pronote / Messagerie Pédagogique



# COMMENT SE CONNECTER A EDUCONNECT?

## LE METICE DE L'ETABLISSEMENT

The screenshot shows the M@TICE LANGENIER web portal. The browser tabs include 'Métice / Educonnect', 'QUARTIER FRANCAIS LUCET LAN...', and 'ENT / LANGENIER'. The address bar shows 'portail.college-quartierfrancais.re/envole/portal/mypage.php?s=29590#'. The page features a purple header with the M@TICE LANGENIER logo and navigation links: 'Mes Applications', 'Ressources Documentaires', 'Sites Internet', 'Mes Outils', 'Aide Métice', 'Site Du Collège', and 'Widgets'. A search bar is labeled 'rechercher une application'. The left sidebar lists categories: 'Toutes mes applications' (12), 'Favoris' (0), 'Au quotidien' (5), 'Outils' (3), 'Enquêtes et Pilotage' (1), 'Web' (2), and 'Application' (1). The main content area is divided into sections: 'Au quotidien' with icons for 'Calendrier', 'Cours en ligne', 'Mahara', 'Messagerie Pédagogique', and 'Pronote'; 'Outils' with icons for 'Bloc Notes collaboratif Etherpad', 'Ethercalc', and 'Téléservices'; and 'Enquêtes et Pilotage'. A red line points from the 'Téléservices' icon to the text 'Téléservice : bourse / téléinscription'. The Windows taskbar at the bottom shows the date '24/08/2020' and time '15:24'.



# COMMENT SE CONNECTER A EDUCONNECT?

## PRONOTE

Si plusieurs enfants dans l'établissement, cliquez sur le menu déroulant

The screenshot shows a web browser window with multiple tabs. The active tab is 'ENT / LANGENIER'. The address bar shows the URL: [9741237b.index-education.net/pronote/parent.html?identifiant=RFv3w2u9VZx3KvwH](https://9741237b.index-education.net/pronote/parent.html?identifiant=RFv3w2u9VZx3KvwH). The page header displays 'QUARTIER FRANCAIS LUCET LANGENIER' and 'Espace Parents - [redacted]'. The navigation menu includes: Informations personnelles, Cahier de textes, Notes, Compétences, Résultats, Vie scolaire, Rencontres Parents/Profs, and Communication. Below the menu, there are tabs for 'Contenu et ressources' and 'Travail à faire'. The 'Contenu et ressources' tab is active, showing a 'Vue chronologique' view. A sidebar on the left lists subjects: ANGLAIS LV1, EDUCATION MUSICALE, ESPAGNOL LV1, FRANCAIS, HISTOIRE-GEOGRAPHIE, and MATHEMATIQUES. The main content area shows a timeline for 'Aujourd'hui' with three entries: 1. EDUCATION MUSICALE (Mme LEBON M., 09h30 à 10h30) with a list of activities. 2. MATHEMATIQUES (M. CHANE-CHONG G., 08h30 à 09h30) with a description of the sequence. 3. HISTOIRE-GEOGRAPHIE (M. TOUATI A., 14h30 à 15h30). The footer contains links for 'Mentions légales', 'Toutes vos données sont hébergées en France', 'INDEX ÉDUCATION', and 'Accéder à l'aide en ligne'. The system clock at the bottom right shows 15:20 on 24/08/2020.